



Piattaforma Bandi online Regione Lombardia *Profilazione utenti*



Milano 08/03/2022



Piattaforma BOL - registrazione utente

Home page www.bandi.regione.lombardia.it

Accedi o Registrati

Regione Lombardia Bandi online

Cerca un bando

Home Bandi Comunicazioni Come funziona Assistenza La mia area

08 marzo 2023, ore 08:33

Bandi in primo piano

Filtri attivi: **Tutto** Cittadini Imprese Enti e operatori Concorsi pubblici In apertura

Imprese
Aperto chiude il 17-03-2023
Gare Beni e Servizi
FEC 10/2023 - RICHIESTA DI PREVENTIVO PER L'ACQUISIZIONE DEL SERVIZIO DI...

Imprese
Aperto chiude il 20-03-2023
Gare Beni e Servizi
FEC 14/2023 - RICHIESTA DI PREVENTIVO PER L'ACQUISIZIONE DELLA FORNITURA...

Cittadini
Aperto chiude il 16-03-2023
Concorsi Pubblici e Avvisi sul Personale
Avviso pubblico per l'assunzione a tempo indeterminato di n. 3 Project C...

1. E' necessario anzitutto registrarsi alla piattaforma per ricevere il profilo di «Cittadino». Pertanto tutte le persone che dovranno operare in BOL devono cliccare sul tasto **Registrati** e seguire le indicazioni del sistema.

Piattaforma BOL - validazione nuovo utente

Puoi accedere con le tue credenziali SPID o Tessera Sanitaria / Carta Nazionale dei Servizi (CNS) o Carta d'Identità Elettronica (CIE).

Per i soli utenti stranieri non in possesso di documenti di identità italiani resta valida la modalità di registrazione tramite username e password.

Per ulteriori informazioni, consulta la [pagina del portale istituzionale di Regione Lombardia](#)

AnnullaProsegui

Il sistema riporta il riepilogo dei dati dell'utente. Se i dati riportati sono corretti cliccare su ACCONSENTO per accedere a Bandi online.

Nel caso di primo accesso il sistema riporta alla pagina di Validazione dell'utenza. Autorizzare il trattamento dei dati personali spuntando la voce corrispondente per abilitare il bottone "VALIDA"

L'accesso alla piattaforma regionale Bandi online è consentito esclusivamente tramite SPID, CNS (con PIN) o CIE.

Accedi con la tua identità digitale

 Entra con SPID

 Entra con CIE

spid  AgID Agenzia per l'Identità Digitale

Oppure utilizza altri metodi di accesso



Tessera Sanitaria CNS

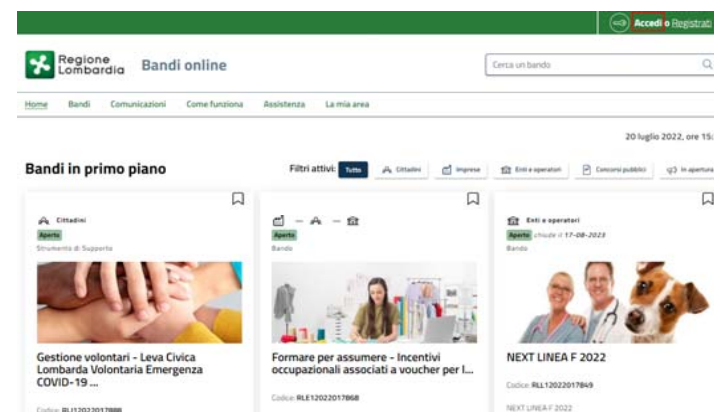
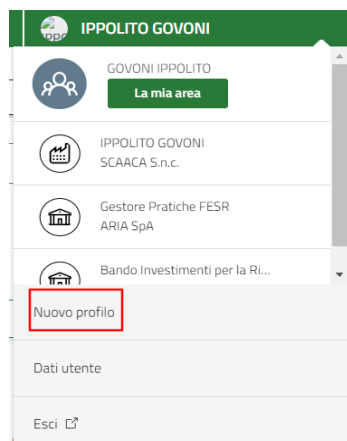


Nome utente e password

Piattaforma BOL - profilazione soggetto giuridico

2. Per aderire ai bandi disponibili sulla piattaforma Bandi online è necessario effettuare la profilazione del soggetto giuridico. Attraverso questa fase è possibile profilare la propria azienda/Ente/Istituto.

- Selezionare il pulsante **“Accedi”**, presente nella parte superiore destra della homepage del portale.
- Entrare tramite Spid, CNS o CIE
- Nella sezione in alto a destra verrà visualizzato il nome dell'utente come profilo «cittadino»
- Cliccare sul proprio nominativo per aprire il menù e selezionare «Nuovo profilo»



Piattaforma BOL - profilazione soggetto giuridico

Nuovo profilo



PRIMA DI INIZIARE

- Creando un nuovo profilo potrai operare all'interno di Bandi online per conto di un ente privato o pubblico. La creazione di un profilo per conto di un ente può essere effettuata dai rappresentanti legali o da un soggetto delegato.
- Per verificare il tuo diritto a poter operare per conto dell'ente, nelle successive schermate potrebbe esserti richiesto di scaricare, compilare, firmare e ricaricare un'[autocertificazione](#) o un'apposita [delega](#), accompagnata dallo statuto dell'ente e dalla copia digitale del documento di identità del rappresentante legale.
- Si prega di verificare i dati riportati relativi al profilo e di inserire, dove assenti, le informazioni mancanti. Se i dati recuperati dalle nostre banche dati non fossero corretti si prega di contattare l'assistenza.

Soggetto giuridico

Il soggetto giuridico che si vuole inserire è in possesso di un codice fiscale italiano?

☒ Sì ☐ No

Codice Fiscale del Soggetto Giuridico Privato o Pubblico

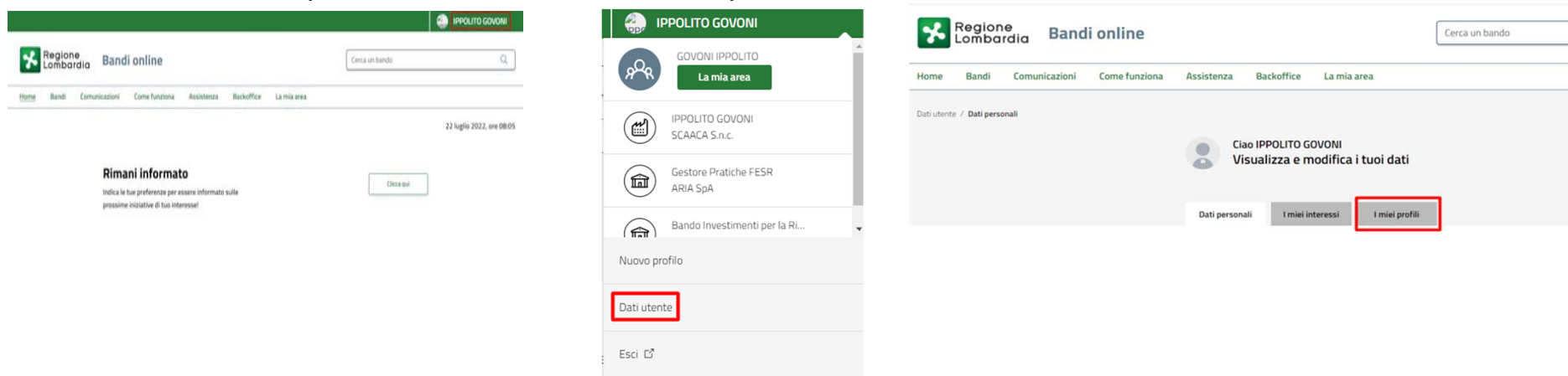
Codice Fiscale del Soggetto Giuridico Privato o Pubblico

È possibile creare un profilo giuridico con un codice fiscale italiano, oppure con un codice identificativo riconosciuto dallo stato estero. Quindi seguire i passaggi indicati dalla piattaforma

Creando un nuovo profilo si potrà operare all'interno della piattaforma per conto di un Ente pubblico o privato. Questa operazione può essere effettuata dal Rappresentante Legale o da un soggetto delegato.

Piattaforma BOL - validazione profilo giuridico

3. Selezionare il profilo cittadino nella parte superiore destra della homepage. Dal menù a tendina quindi «dati utente» e «I miei profili»



All'interno della sezione "I miei profili" è presente il profilo giuridico nello stato "In attesa". Selezionare i tre pallini verticali quindi cliccare "Verifica validazione"



Il nuovo profilo giuridico sarà visibile nel menù a tendina del proprio nominativo nella home page